

# B2B Portal

User Manual



# **1** Content

The user manual for the moja-firma.telekom.sk portal describes the following functionalities:

1		Content	3
1		Log in	6
	a.	1.1 Account Setup	7
2		Registration	7
3		Add a new business	9
	a.	Adding a new company (customer for the first time on the portal)	9
	b.	Add a new business (add a second business)	11
	c.	Adding a new business (the customer already has at least two businesses added)	12
4		Choosing a business (if multiple businesses are added)	12
5		Portal Guide	13
6		Overview	14
	a.	eShop icon	14
	b.	Business Data Share icon	14
	b.:	1 Setting a data consumption limit on a number included in BDS	14
	b.:	2 Activation of one-time or automatically purchased data packages	16
	c.	Email Us icon	17
7		Services	18
8		Service detail	19
	a.	Calling, SMS, Data, Roaming	19
		i. Detail Volania	19
		ii. Report detail	20
		iii. Data detail	20
		iv. Buy data	20
		v. Activate OnNet Security	21
		we. Detail Roaming	22
		vii. Buy a roaming data package	22
	b.	Unpaid invoices	23
	c.	Amount beyond the monthly program	23
	d.	Most common actions	24
	an	nd. Basic data	24
9		Invoice	25
	a.	Filtering invoices	25
	b.	Pay for a billing profile and pay for an invoice	26

C		Bulk download invoices for a billing profile and download a single invoice	27
c	•	Download detailed statements for a phone number	27
а	nd.	Download detailed statements for your entire billing profile	28
10		Invoice detail and invoice profile detail	28
	i.	Invoice detail	29
	ii.	Invoicing profile detail	30
11		Billing profile	31
12		eShop	32
13		MT Professional Plus Classic modification	32
14		Swapping SIM/eSIM	33
15		Managing your business	33
15.	1 W	/iki	33
	i.	Map of Pokrytia	33
	ii.	Your sales representative and specialists	34
15.	2	Contracts	34
	iii	. Displaying and downloading drawdowns from the Hardware budget	34
15.	3	Setting user rights	34
	iv	. Business Manager delegation	34
	v.	Delegation Company Accountant	36
	w	e. Billing profile service delegation	37
15.4	1	Disorders	37
16		M2M Universal Card Consumption Detail	38
17		T-Business Flex Modification	39
18		Small configuration changes for SDWAN	40
19		My Coupons tab	41

# 1 Log in

Prihlásiť s	a
Užívateľské meno alebo e-mail	
Heslo	
	0
Zabudli ste heslo?	Prihlásiť
Nový užívateľ? Regis	strovať

- visit : <u>https://moja-firma.telekom.sk/</u> (ideally Google Chrome, Firefox, Safari, Microsoft Edge is also supported)
- 2. enter your login and password and click the Login button.
- 3. By logging in to the portal under your name and password, the portal will request security verification using a code that will be sent to your registered email, or if you have a phone number filled in your profile, to complete the login.

After verifying your login, you have the option to click on remember authentication for 30 days – during this time, the portal will not ask you for additional verification.

Bezpečnostné overenie
Pre dokončenie procesu overenia, zadajte overovací kód, ktorý sme odoslali na email j***th@oscorp.com.
1
Zapamätaf si overenie na tomto zariadeni na 30 dni.
Spat Potvrdiť

4. if you have previously registered on <u>My Telekom</u>, or mojafirma.telekom.sk use the same login and password

## a. <u>1.1 Account Setup</u>

In the upper right corner through the arrow, you can go to the menu, where you will find the option – Account settings.

In the account settings, you have the option to change: name, surname, phone and password

<b>F</b> Biznis	Telekom Web						Q CFEa Tester	IČO
T. DI71112	Prehľad Služby	Faktúry	Fakturačné profily	eShop	Správa firmy			
			Nasta	venie	účtu			
<b>2</b> Základné údaje	:	Základné ú	daje					
	1	Meno						
		Priezvisko				]		
		Používateľské me	eno					
		cfetester59				_		
		Kontaktné úda	ije		0			
		E-mail				_		
						]		
	-	Telefón						
		Zadajte tel. čís	lo v tvare 00421 xxx xxx xxx	(		]		
		Zadajte minimálne	7 znakov a maximálne 15 znako	v		,		
		Heslo						
		Pre zmenu hesla	kliknite na nasledujúci odk	az. Zmeniť he	esto Ґ			
		Späť					Zrušiť zmeny	Uložiť zmeny

# 2 Registration

If you are on the portal for the first time, click on **the Register button**.

<b>Prihlásiť sa</b> Užívateľské meno alebo e-mail	
žívateľské meno alebo e-mail	
leslo	
	0
abudli ste heslo?	lásiť

After clicking on **Register**, you will be redirected to the registration form, where you will register as a new customer.

	Registrácia
Meno	
Priezvisko	
Kontaktné telefónne	číslo *
E-mail *	
Užívateľské meno *	
Heslo *	
Heslo musi mať dĺžku a malé pismeno, čislicu a	aspoň 8 znakov a musi obsahovať veľké pismeno a špeciálny znak.
Potvrdenie hesla *	
Súhlasím s poo	dmienkami používania portálu Moja firma
	Registrovať

After registering, an email will be sent to you to verify your address. By clicking on the link in the email you sent, you will be directly redirected to the <u>https://moja-firma.telekom.sk portal</u>

With the newly created login and password, you can log in to the B2B portal via https://moja-firma.telekom.sk

	Prihlásiť sa	
Užívateľské meno ale	ebo e-mail	
Heslo		
		0
Zabudli ste heslo?		Prihlásiť
	Nový užívateľ? Registrovať	

After logging in, you need to additionally verify yourself using a security code, which will be delivered to your email during registration.

Pre dokončenie procesu overe sme odostali na email j***th@	ania, zadajte overovací kód, ktorý Joscorp.com.
1	
Zapamätaf si overenie na to	omto zariadení na 30 dní.
Soat	Potvrdiť

# 3 Add a new business

## a. Adding a new company (customer for the first time on the portal)

After entering the (correct) login and password, you will be taken to a screen where it is possible to add a company using the ID and PID.

#### Click Add Business



#### Enter your ID number and click Continue

Pridať firmu	
Prístup k fakturácii a administrácia všetkých produktov spadajúcich pevné linky, internet, Magio TV IČO firmy	pod firmu: mobilné čísla,
< Výber firmy	Pokračovať

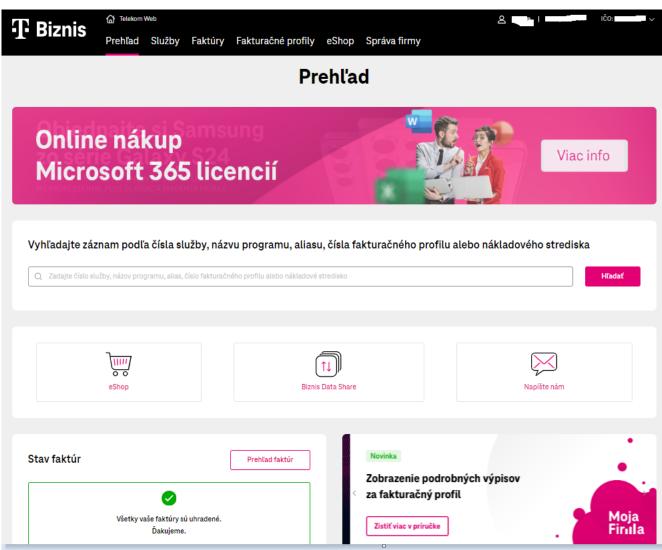
Enter the PID and click Continue

Pri	idat	ť fir	m	u

#### Identifikujte sa Vašim PID kódom

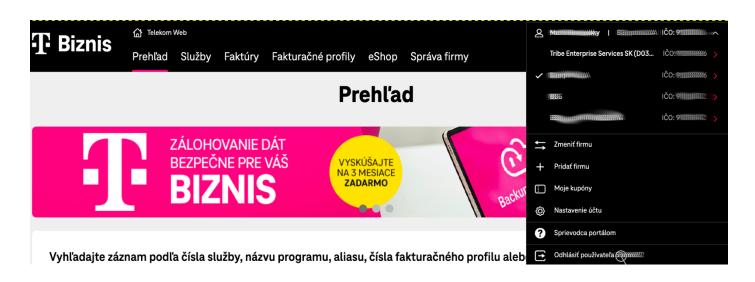
1	Snät
~	opar

After successful verification via ID and PID, you get to the Overview




## b. Add a new business (add a second business)

The customer clicks on the arrow in the upper right corner, which opens a menu where they have the option to click on the **Add Business link**. Subsequently, he proceeds further in the process of adding a company via ID and PID as was the case with **Adding a new company**.



## c. Adding a new business (the customer already has at least two businesses added)

After logging in to the portal, you will get to the list of already added companies. At the bottom right of the list, there is a magenta Add Business button. After clicking on the button, we proceed in the same way as when the company is added for the first time. We will use the ID number and PID.



# 4 Choosing a business (if multiple businesses are added)

After logging in to the portal, click on the desired row in the list of companies and select the company by clicking the **Select button**.

Výber firmy	
Vyberte firmu, ktorú chcete spravovať	
Číslo služby Fakturačný profil IČO firmy Názov firmy ————	
Q Vyhľadať podľa čísla služby	Hľadať
Vyberte firmu, ktorú chcete spravovať	
n Ru	IČO: Vybrať
ش Eu	IČO: 6 Vybrať
ni Ni	ičo: Vybrať
▲ 0-	IČO: Vybrať

# **5** Portal Guide

T Biznis C Telekom Web		<u>ද</u>	
	Výber firmy		
	Vyberte firmu, ktorú chcete spravovať		
Q Vyhľadať podľa čísla služby	X Vitajte na novom portáli Moja firma Vytepšujeme webové rozhranie, aby sa vám lepšie pracovalo.	Hîadaf	
n R	Teraz vás prevedieme novým portálom. Začať	ičo.3 Vybrať	
в		IČO: 9 Vybrať	

When you log in to the portal for the first time, you will automatically see a portal wizard that describes the possibilities and functions of individual pages. If you need to open the wizard later, use the menu at the top right.

T	Biznis	Telekom Web					Ø	Manuf Bostonyy   Billion	IČ0:911111116///
								Tribe Enterprise Services SK (D03	IČO: 910 1086 >
				Výber f	irmy		~	Binniumaaa	IČO: 910000000 >>
								HIAS	IČO: 9111111112 >
								Billion	IČO: 91000000000000000000000000000000000000
			Vyber	te firmu, ktorú c	ncete spra	vovat	+	Pridať firmu	
							:	Moje kupóny	
			Číslo služby	Fakturačný profil	IČO firmy	Názov firmy	Ô	Nastavenie účtu	
-							?	Sprievodca portálom	
	Q Vyhľadať p	odľa čísla služby					-	Odhlásiť používateľa 🔐 1002	

# **6** Overview

The report allows you to search by phone number, billing profile number, or cost center.

T Biznis	යා <sup>Telekom Web</sup> Prehľad Služby	Faktúry Fakturačné pro	fily eShop Správa firmy	<u>A</u> 1 <mark></mark>			
Prehľad							
ZO SÉĽ DOSTUPNÉ K RÁP	najte si S ie Galaxy MCOVEJ ZMLUVE T-BIZNIS AL PLUS CLASSIC A MAGEI	<b>S24</b>		Viac informácií			
	-	<b>ižby, názvu programu, a</b> l íslo fakturačného profilu alebo nákla		profilu alebo nákladového strediska Hľadať			
	eShop		Diznis Data Share	Napíšte nám			
Stav faktúr	Všetky vaše faktúry sl Ďakujeme.	Prehľad faktúr uhradené.	Moja Firula	Novinka Vytvorte si Správcu firmy a sprístupnite prehľad o vašej firme Zistiť viac v príručke			

It can contain icons:

#### a. <u>eShop icon</u>

After clicking, you will be redirected to the old <u>portal https://mojafirma.telekom.sk</u>.

## b. <u>Business Data Share icon</u>

after clicking on the BDS icon, you will be shown the respective volume of Business Data Share, Business Data Share SR, and assigned phone numbers that share common data.

The report of shared numbers can be downloaded in CS, TSV and XLSX format.

## b.1 Setting a data consumption limit on a number included in BDS

Information about the set limit of data consumption drawn from BDS for specific phone numbers can be found in the

"data" detail of phone numbers.

You can choose the data consumption limit in the "data" widget via the "Detail" button:

1. Activate

źby > Detailslužby > Dáta	
Dáta	
Aktuálne čerpanie	
Zostávajúce dáta z Biznis Data Share (ID služby and an	Zostáva 20.4 GB z 25 GB
K exspirácii dôjde o 2 dni (30.11.2024)	
Zostávajúci limit dát z Biznis Data Share	Zostáva 2 GB z 2 GB
K exspirácii dôjde o 2 dni (30.11.2024)	

Select the option: Set Data Consumption Limit – enter the data volume in GB, activation date and use the "continue" button, the summary will display the settings you have entered and confirm the order with the "confirm order" button

		otreby dát		
	1 Nastavenia Nas	2 Zhrnutie tavenia		
Aktuálny limit		Bez limitu	GB	
Nový limit			GB	
Dátum zmeny		28.11.2024	Ë	
				Pokračovať

#### 2. Change

You will use the "change limit" button

žby > Detail služby > Dáta		
	Dáta	
Aktuálne čerpanie		
Zostávajúci limit dát z Biznis Data Share		Zostáva 3.7 GB z 7 G
K exspirácii dôjde o 2 dni (30.11.2024)		
Zostávajúce dáta z Biznis Data Share (ID služby אמליט אונט אונט אונט אונט אונט אונט אונט אונ		<b>Zostáva 20.4 GB</b> z 25 G
K exspirácii dôjde o 2 dni (30.11.2024)		
(a) Nastaviť limit spotreby dát		Suma nad rámec mesačného programu Dokúpiť balík
🖉 Zmeniť limit		
⊗ Zrušiť limit		

Enter the new/required data consumption limit for the number and confirm the order with the "confirm order" button

#### 3. Deactivate

#### Use the "Cancel Limit" button

užby > Detail služby > Dáta		
	Dáta	
Aktuálne čerpanie		
Zostávajúci limit dát z Biznis Data Share		Zostáva 3.7 GB z 7 GB
K exspirácii dôjde o 2 dni (30.11.2024)		
Zostávajúce dáta z Biznis Data Share (ID služby 1999 1999)		Zostáva 20.4 GB z 25 GB
K exspirácii dôjde o 2 dni (30.11.2024)		
Nastaviť limit spotreby dát		Suma nad rámec mesačného programu Dokúpiť balík
<ul> <li>∠ Zmeniť limit</li> <li>⊗ Zrušiť limit</li> </ul>		

Enter the date of cancellation of the data consumption limit and confirm the order with the "confirm order" button

## b.2 Activation of one-time or automatically purchased data packages

When the prepaid monthly data on the BDS and BDS SR services are used up, you have the option of either purchasing one-time data packages or activating the option of automatically purchased additional data packages.

You can activate the data boost package after entering the details of the BDS, BDS SR service in the "Data package management" section.

D!!							
Bizni	Biznis Data Share						
álne čerpanie							
ajúce dáta z Biznis Data Share (ID služby ﷺ)		Zostáva 19.1 GB z 27 GB					
ované 27.11.2024 o 23:59   K exspirácii dôjde o 2 dni (30.11.2024)							
m čísel Správa dátových balíkov							
upné balíky							
dnorázovo dokupované balíky							
áta navyše 1GB 👔	ZIIIID € bez DPH	Kúpiť					
áta navyše 5GB 👔	2.0000€ bez DPH	Kanid					
	2	Kúpiť					
itomaticky dokupované balíky							
ATA 1 GB - Automatické dokupovanie 🕕	AIIID € bez DPH	Aktivovať					
ATA 5 GB - Automatické dokupovanie 👔		Aktivovať					
	2242,000 € s DPH						
jte si podmienky používania dátových balíkov.							

Use the "buy" button to activate one-time data, or select the option of automatically purchased additional packages using the "activate" button and confirm the "confirm order" button to activate the desired package.

An automatically purchased package can also be easily deactivated in the portal, when you use the button next to the service "deactivate" by confirming the order, the automatic purchase service will be deactivated.

#### c. Email Us icon

Click to open a form for sending your requests.

In the Overview, we also display information about the status of invoices.

av faktúr	Prehľad faktúr
Niektoré vaše faktúry nie s	

# 7 Services

In the top menu, click on Services. Labels are used to filter services.

By entering at least 4 numbers in the search, it is possible to easily search for the desired number.

In the overview of services, you have a cost center next to the numbers. The cost center is displayed if you have the NS listed in your invoices. At the moment, the NS is only viewable, it cannot be changed.

Služby						
Mobilné služby	Dátové služby a ICT riešenia	> Ostatné služby	>			
Q Vyhľadávať podľa služby, názvu p Počet nájdených služieb: 6	rogramu, aliasu alebo nákladového strediska			Hladať		
↓ Stiahnuť zoznam služieb						
Zoznam všetkých služieb						
Typ Číslo 🔻	Názov programu	Alias	Nákladové stredisko			
⊕ BA	SD - WAN Standard			>		
۲ ·····۰ ·	MT Professional Plus Classic	Alias RYEKc	zilina	>		

# 8 Service detail

a. Calling, SMS, Data, Roaming

	<b>Alias</b>	XBkCj	
Volania	Správy	Dáta	Roaming
Neobmedzené volanie		Zestáva 10 G8	Zostáva 108 2103
Zostávajúce volanie v rámci VPS	Odoslani SMS / MMS	Zostávajúce dáta z vášho mesačného programu	Zostávajúce dáta z L
Upraviť program Detail	Upravit program Detail	Upravit program Detail	Dokupit Detail
Faktúry uhradené, ďakujeme pre tatuačný profil 31C Prejsť na ťaktóry		Najčastejšie akcie × Dočasne odpojenie Napište nam Vymena SIM/eSIM	<ul> <li>Biokovanie Strata/Vrádež</li> <li>Podrobný výpis</li> </ul>
Suma nad rámec mesačného j Zobrazif detail	orogramu 0,00€		
Základné údaje			
Číslo služby	0911.	Čisto SIM	8942102380
Stav služby	Aktivna	Typ SIM	Fyzická (plastová) SIM
Fakturačný profil	Mato Boss	PUK	9
Program Koniec viazanosti	MT Professional Plus Classic Na tomto produkte nemáte viazanosť	PUK2	- adh
Alias služby	Alias XBkCj		L

#### i. Detail Volania

After clicking on Detail, we display the current drawdown.

	ania
Aktuálne čerpanie	
Zostávajúce volania v rámci VPS	Neobmedzené volania
Zostávajúce voľné minúty v sieti Telekom	Neobmedzené volania
Volania do mobilnej siete Orange 🌘	<b>3 min</b> Spotrebované od 01.10.2022
Volania do mobilnej siete SWAN 🌘	4 min Spotrebované od 01.10.2022
Volania do mobilnej siete O2 🌘	<b>3 min</b> Spotrebované od 01.10.2022
Prevolané/Prijaté celkom 🌘	<b>10 min</b> Spotrebované od 01.10.2022
	Suma nad rámec mesačného programu

#### ii. Report detail

After clicking on Detail, we display the current SMS/MMS usage.

	<b>Správy</b> 0940
Aktuálne čerpanie	
SMS do mobilnej sieto Orango 🌘	10 SMS/MMS Spotrebované od 01.10.2022
SMS do mobilnej sieto Telekom 🌒	5 SMS/MMS Spotrebované od 01.10.2022
Odoslané/Prijaté celkom 🕕	15 SMS Spotrebované od 01.10.2022
	Suma nad rámec mesačného programu

#### iii. Data detail

After clicking on Detail, we display the current data usage.

Dáta	1
0911	-
ktuálne čerpanie	
hrn dátových balíkov	Zostáva 11 GB z 11
Dátové balíky jednotlivo	
Zostávajúce dáta navyše	<b>Zostáva 11 GB</b> z 11.4 GE
K exspirácii dôjde za 13 dní (06.11.2022)	
Zostávajúce dáta z vášho mesačného programu	Zostáva 0 MB z 500 MB
K exspirácii dôjde za 14 dní (07.11.2022)	
Využíté celkom 🌘	využité <b>0.9 GE</b>
	Spotrebované od 01.10.2022
	Suma nad rámec mesačného programu Dokúpiť bali

#### iv. Buy data

After clicking on Detail – Buy data, we display information about activated data packages and other offered packages that the customer can activate. As an administrator, you can buy additional data on the number even if the number has the option to block additional data purchase. For the M2M universal program, it is not possible to buy additional data.

	Dátové balíky	
ové baliky je možné pohodine využívať na územi SR a v rámci EU+. Pod	mienky používania	
dnorázové balíky		
jednaný balik bude pripočítaný k vášmu programu Dátové baliky denné		
Denné dáta neobmedzené 🕕	Sbez DPH SsDPH	Kúpiť
Denné dáta 1 GB 🌖	: Sbez DPH	Kapit
Dátové ballky mesačné		
DATA SOD MB 🚺	i C bez DPH C s DPH	Kapif
DATA 10 GB 📵	; © bez DPH © s DPH	Kapiť
DATA1GB	IC bez DPH SC s DPH	Kapit
DATA 2 GB 🚺	7€bez DPH *3€s DPH	Kapit
DATA 100 MB 🏮	1 iCbezDPH 1 iCsDPH	Kúpiť
pakované balíky		
Dátové baliky mesačné-automaticky dokupované		
DATA 500 MB - Automatické dokupovanie 🏮	4 5€bez DPH 4, €s DPH	Aktivovať
DATA 10 GB - Automatické dokupovanie 🏮	s DPH	Aktivovať
DATA 1 GB - Automatické dokupovanie 🚺	5 bez DPH 5 s DPH	Aktivovať
DATA 2 GB - Automatické dokupovanie 🌖	i Sbez DPH 7 <b>S</b> is DPH	Aktivovať
DATA 100 MB - Automatické dokupovanie	S DPH	Aktivovať

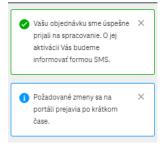
#### v. Activate OnNet Security

Through the Data detail, it is possible to purchase the OnNet Security package. You can find this service for the T-Plans, T-Business Flex, Business Plans programs in the Special Packages section

<b>Jednorázové balíky</b> Objednaný balik bude pripočítaný k vášmu programu		
Dátové balíky denné		
Denné dáta neobmedzené 🕕	€ bez DPH	Kúpiť
Denné dáta 1 GB 👔	, € bez DPH	Kúpiť
Špeciálne balíky		
Bezpečnosť		
OnNet Security 🌒	0,00 € bez DPH 0,00 € s DPH	Aktivovať

After clicking on the activate button, you will go to the order summary, which you confirm via the "Confirm order" option

You will be shown a positive message about the successful submission of the order



The OnNet Security service can also be easily deactivated via the portal via an order.

#### vi. Detail Roaming

After clicking on Detail, we display the current use of data, calls and SMS in roaming, Euro Roaming, Service settings, blocking the purchase of roaming packages.

For the M2M universal program, it is not possible to change the roaming data control and service settings.

	Roaming		
uálne čerpanie			
Volanie			
Zostávajúce volania do vybraných krajín 🏾 🕕			Zostáva 50 min z 50 min
K exspirácii dôjde za 14 dní (07.11.2022)			
Zostávajúce volania vo vybraných krajinách  🕕			Zostáva 50 min z 50 min
K exspirácii dôjde za 14 dní (07.11.2022)			
SMS			
Zostávajúce SMS/MMS z vybraných krajín do SR 🌘		Zostáva 50	SMS/MMS z 50 SMS/MM
rtrola dát v roamingu kontroly dát 🜒		Vyčer	<b>rpané 0 €</b> zo 60 + 120 € (s
		Vyčer	rpané 0 € 20 60 + 120 € (s Nast
kontroly dát 🌖		Vyčer	
kontroly dát 🌒		Vyčer	
kontroly dát 💿 pirácii dôjde za 14 dní (07.11.2022) stavenie služieb	0	Vyčer	
kontroly dát pirácii dôjde za 14 dní (07.11.2022) stavenie služieb Roaming	0	Vyčer	
<pre>kontroly dát • pirácii dójde za 14 dní (07.11.2022) stavenie služieb Roaming • Euro Roaming</pre>	0	Vyčer	

#### vii. Buy a roaming data package

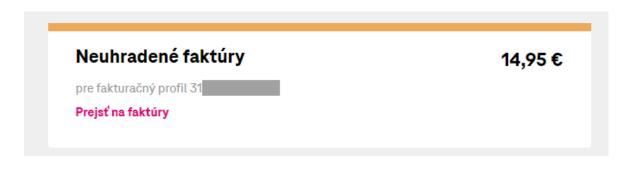
After clicking on Buy, we display information about activated data roaming packages and other offered packages that the customer can activate. The blue warning "i" provides information on the zones in which roaming data

packages can be used. It is not possible to purchase a roaming data package for the M2M universal plan.

•	Roamingové balíky				
001.470.020					
/ prípade aktívnych viacerých balíkov súčasne sa roamingové balíky	čerpajú v poradí od najmenšieho balíka (1 GB do sveta) po najväť	čší (5 GB do sveta).			
ívne					
50 min a 50 SMS/MMS vo vybraných krajinách 1	€ s DPH	Deaktivovať			
오 L-1GB 🕦	°°°€sDPH				
2 1 GB do sveta 🏮	€ bez DPH				
<b>ové jednorazové</b> ré balíky je možné využívať v zahraničí (mimo EÚ+). Zoznam krajín a	Podmienky používania				
Jednorázové balíky na 7 dní - pre krajiny v skupine Svet					
	<b>P</b> € bez DPH				
I GIGA Svet	O€sDPH	Kúpiť			
l GIGA Svet Jednorázové balíky na 30 dní - pre krajiny v skupine Svet	O€sDPH	Kuprt			
	0€sDPH -, 3€bezDPH -, 1€sDPH	Kúpiť			

## b. <u>Unpaid invoices</u>

They show the total amount of the outstanding amount.



## c. Amount beyond the monthly program

Displays information about charges beyond the monthly plan.

## Suma nad rámec mesačného programu

0940

Prehľad poplatkov		
Plentau poplatkov	Aktualizované ku dňu	24.10.202214:47
Položky	Počet	Orientačná cena
Volania do mobilnej siete Orange	3 min	0,11 €
Volania do mobilnej siete SWAN	4 min	0,13€
Volania do mobilnej siete O2	3 min	0,07€
SMS do mobilnej siete Orange	10 SMS/MMS	0,36€
SMS do mobilnej siete Telekom	5 SMS/MMS	0,16 €
	Celkovo:	0,83€
(1) Tieto položky budú započítané do vašej aktuálnej faktúry. Suma je len orientačná, nezohľadňuje prípadné zľavy. Konečná výška poplatkov bude uvedená vo faktúre.		

#### d. Most common actions

In the most common actions view, it is possible to disconnect a phone number either as a temporary disconnection or as a loss/theft. No change is possible for the M2M universal program.

Najčastejšie akcie	
X Dočasné odpojenie	🛞 Blokovanie Strata/Krádež
🔀 Napíšte nám	Podrobný výpis
🛨 Výmena SIM/eSIM	

#### e. Basic data

In Basic Data, in addition to basic information about the SIM card, you can also set up a Service Alias. The alias is your own name for the service on the SIM card. The Alias data is not flipped into invoices.

Základné údaje			
Číslo služby	0911	Číslo SIM	89421023800
Stav služby	Aktívna	Typ SIM	Fyzická (plastová) SIM
Fakturačný profil	Mato Boss ( Total Incom)	PUK	2002002
Program	MT Professional Plus Classic	PUK2	4 100325
Koniec viazanosti	Na tomto produkte nemáte viazanosť		
Alias služby	Alias XBkCj		l_

## 9 Invoice

To view invoices, click the Invoices icon.

T Biznis	by Faktúry Fakturačné profily e	Shop Správa firmy	A Martin   Martin	ičo: 🗸 🗸 🗸
Faktüry > Detail faktüry	Februá	ár 2024		
< Február 2024				Marec 2024 >
🛓 Stiahnuť faktúru 🛛 🖶 Vytlačiť stránku				
Základné údaje				
Číslo faktúry	83 58	Fakturačné obdobie	01. 02 29. 02. 2024	
Stav	Zaplatené	Dátum vyhotovenia	01. 03. 2024	
Fakturačný profil Doručovacia adresa	07 4F4 47 11 1	Dátum splatnosti	18. 03. 2024	
Suma faktúry s DPH	∿€			
🛃 Stiahnuť faktúru 🛛 🖶 Vytlačiť stránku				
Základné údaje				
Číslo faktúry	8	Fakturačné obdobie	08.0907.10.202	2
Stav	Po splatnosti	Dátum vyhotovenia	08.10.2022	
Fakturačný profil	8 (3 )	Dátum splatnosti	24.10.2022	
Doručovacia adresa				
Suma faktúry s DPH	249,20 €			
Späť				

#### a. Filtering invoices

In the invoices tab, we have the option to filter invoices according to the specified criteria:

- 1. Billing profile numbers
- 2. Invoice status
- 3. Invoices from -to

After setting the criteria, click on the **Search button**.

Biznis	Telekom W	/eb					2 Martin   Blass	IČO:	
DIZIIIS	Prehľad	Služby Faktúr	y Fakturačné	profily eSI	hop Správa firm	y			
Faktúry									
Všetko zaplatené, ďakujeme. (Aktualizované ku dňu 03. 04. 2024 15:32)									
Hľadanie fakturačného	o profilu	Stav faktúr			Faktúry od		Faktúry do		
Číslo profilu		Všetky fa	iktúry	~	Október 2023	~	Apríl 2024	~	
							Zapla	tiť označené faktúry	
Názov fakturačn	ého profilu 🔻			Sta	av faktúr	Celkom na	úhradu (s DPH)	Platba Faktú	
			ß	•	Zaplatené		0,00€	<u>4</u>	
Číslo faktúry			Obdobie	Sta	av faktúry	Suma	na úhradu (s DPH)		
19 1			Marec 2024	•	Zaplatené		·,. €	4	
QZ/151/10/101			Február 2024	•	Zaplatené		- ,€	<u>+</u>	
AL			Február 2024		Zaplatené		3.P		

## b. Pay for a billing profile and pay for an invoice

- 4. On the line **with the billing profile number**, click on the QR code to get to the Invoice Payment page, where you can pay all unpaid invoices by bank transfer or card.
- 5. On the line **with the invoice number**, after clicking on the QR code, you will be taken to the Invoice Payment page, where you can pay all unpaid invoices by bank transfer or card.

<b>于</b> Biznis	🛆 Telekom We	fn) Telekom Web						2	2 <b>s</b>		.   IČO: 9	~
-I. DISUI2	Prehľad	Služby	Faktúry	Fakturačné profil	y es	Shop						
	Faktúry											
🔗 Nezaj	olatené faktú	iry		(Aktualizovan	é ku dňu	02.11.202212:40)			Zaplatiť neul	nradené fakti inkasa)	iry	
	suma k úhrade (vrát <b>0 €</b> s DPH	ane inkasa)		Z toho po splatno <b>249,20 €</b> s D					(Dez	шказа)		•
Hl'adanie fakturačr	ého profilu		Stav faktúr			Faktúry od		F	-aktúry do			
Číslo profilu			Všetky faktúr	у	~	Máj 2022		~	November 2	022	~	
Nájdený <b>1</b> fakturačn	ý profil, <b>3</b> faktúry.										Hľadať	
						Platba za fakturačný	profil					
					Pla	atba za faktúru 🦯				Zaplatiť ozna	čené faktúry	
Názov fa	kturačného profilu	•			Stav	faktúr	Celkor	m na úhrad	u ( <del>s</del> DPH)	Platba	Dokumen	ty
- 31	(31		C	7	•	Po splatnosti			249,20€	▶ 器	ٹ	Ŧ
Číslo fal	túry		Ob	odobie	Stav	faktúry	S	Suma na úh	radu (s DPH)			
831			Ok	ttóber 2022	٠	Po splatnosti			249,20€	► 88	لى	<u>د</u>

## c. <u>Bulk download invoices for a billing profile and download a single invoice</u>

- 1. On the line with the invoice profile number, it is possible to download all invoices of the invoice profile in one selected format pdf, xlsx, tsv, or xml.
- 2. On the line **with the invoice number**, it is possible to download the invoice in one selected format pdf, xlsx, tsv, or xml.

		Hromadné stiahnutie f	faktúr za fakturačný profil
		Stiahnutie faktúry	Zaplatiť označené faktúry
Názov fakturačného profilu 🔻		Stav faktúr	Gelkom na úhradu (s DPH) Platba Dokumenty
<b>31</b> (31	C	Po splatnosti	249,20 € ₩ 🛃
Číslo faktúry	Obdobie	Stav faktúry	Suma na úhradu (s DPH)
831	Október 2022	Po splatnosti	249,20 € 🞇 🔪 🛃

## d. Download detailed statements for a phone number

A detailed statement can be downloaded for individual phone numbers in the most common actions section, where you can get through the phone number detail.

Najčastejšie akcie	
X Dočasné odpojenie	🛞 Blokovanie Strata/Krádež
🔀 Napíšte nám	Podrobný výpis
🛨 Výmena SIM/eSIM	

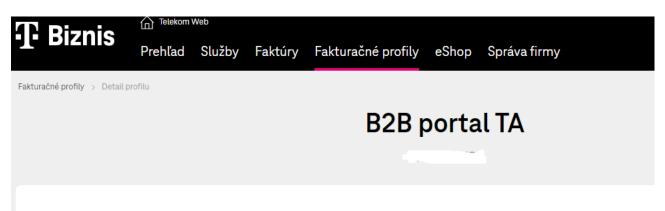
The statement can be downloaded in xlsx, csv, tsv format for the last three months, but also for the current billing period.

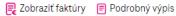
If necessary, <u>you can click through the</u> renewed www.moja-firma.telekom.sk portal to the old <u>portal</u> <u>www.mojafirma.telekom.sk</u> via the eShop button.

## e. Download detailed statements for your entire billing profile

A detailed statement can be downloaded for the entire billing profile in xlsx, csv, tsv format for the last three months, but also for the current billing period.

You can find the option to download a detailed statement in the billing profiles section, after clicking on a specific billing profile.





# 10 Invoice detail and invoice profile detail

- 1. By clicking on the line with the invoice number, the invoice detail is displayed.
- 2. Clicking on the icon in the billing profile row opens the billing profile detail

Трі	mio	(m) Telekom Web						<u></u> ട		.   IČO: 9	$\sim$		
<b>了 Bi</b> z	21115	Prehľad	Služby	Faktúry	Fakturačné profily	y es	Shop						
					Fa	akt	úry						
Nezaplatené faktúry       (Aktualizované ku dňu 02.11.202212:40)       Zaplatiť neuhradené faktúry (bez inkasa)         Celková suma k úhrade (vrátane inkasa)       Z toho po splatnosti         249,20 € s DPH       Z49,20 € s DPH								túry					
	Hľadanie fakturačného profilu     Stav faktúr     Faktúry od     Faktúry do       Číslo profilu     Všetky faktúry     Máj 2022     November 2022     V												
Nájdený <b>1</b>	fakturačný pro	ofil, <b>3</b> faktúry.										Hľadať	
		Po kliku na	riadok s čí:	slom faktúry:	sa otvára detail faktúry		Po kliku na	ikonu sa otvái	ra detail fa			ačené faktúry	
	Názov faktur	ačného profili	u 🔹 🦯			Stav	faktúr	Ce	lkom na úh	radu (s DPH)	Platba	Dokumenty	
Ξ	31	(31		C		•	Po splatnosti			249,20€	88		
	Číslo faktúry			0	bdobie	Stav	faktúry		Suma na	úhradu (s DPH)			
	831			0	któber 2022	٠	Po splatnosti			249,20€	80	₹	

## i. Invoice detail

- 1. informs about the due date of the invoice
- 2. allows you to pay
  - QR code, bank transfer
  - $\circ$  Card
- 3. allows you to download the invoice
- 4. print page
- 5. Displays basic invoice data

T Biznis	Telekom W	/eb				ද	A Martin   IČO:			
<b>.T.</b> DISUI2	Prehľad	Služby Fa	ktúry Fa	kturačné profily	eShop	Správa firmy				
Faktúry > Detail faktúry										
	Február 2024									
< Február 2024									Marec 2024 >	
↓ Stiahnuť faktúru	🖶 Vytlačiť strá	inku								
Základné údaje	)									
Číslo faktúry		83			Faktu	ačné obdobie	01.	02 29. 02. 2024		
Stav		•	Zaplatené		Dátun	vyhotovenia	01.	03.2024		
Fakturačný profil		0745		- ;	Dátun	nsplatnosti	18.	03.2024		
Doručovacia adresa										
Suma faktúry s DPH		^	°€							

## ii. Invoicing profile detail

On the billing profile detail, we can:

- 1. View invoices for a billing profile
- 2. edit the basic contact details of the billing profile
- 3. set the method of sending notifications about the issuance of invoices and payment of invoices (SMS or email notifications).
- 4. Direct debit setup
- 5. we display services under a searchable billing profile

<b>T</b> Biznis	Telekom Web		<u>ද</u> s	IČO:
.T. DISUI2	Prehľad Služby Faktúry	Fakturačné profily eShop		
Fakturačné profily > Deta	profilu			
		Mato 1 Rasitester L250		
		31		
🛃 Zobraziť faktúry	akturačného profilu			
Základné úda	je			
Číslo fakturačného j	rofilu 3	Doručovacia adresa	Mato 1 Rasitester L250	
oldo faltaraoliolo			Bratislava 82109	
			Slovenská republika	
Zasielanie upozor	není			
Spôsob zasielania	Kontaktný telefon Kontaktný e-mail		Vystavenie faktúry	Zaplatenie Jazyk faktúry
SMS	0905 ma		~	🖌 SK
Platba				
Spôsob úhrady fakti	r Inkaso			
Služby vo fok	uračnom profile			
Sluzby vo lak	uracion prome			
Q Vyhľadať číslo	alebo názov služby			Hľadať
Celkom <b>2</b> služby pod	fakturačným profilom			
Typ Číslo	Názov programu			
0911	MT Professional Plus Classic			>
	Biznis Data Share 25 GB			0
< Späť				

# 11 Billing profile

- 1. in the second line of the menu, click on "Billing profile"
- 2. Select the desired billing profile

<b>F</b> Biznis	Telekom	G Telekom Web							Billionnatuutta IČO: 9100050	126 ~
	Prehľad	Služby	Faktúry	Fakturačné profily	eShop	Správa firmy				
	Fakturačné profily									
Zoznam fakturačných profilov										
Q Zadajte číslo,	názov alebo adre	sáta fakturačr	ného profilu						Hľadať	
Typ Číslo pro	filu 🔺		Názov fakt	uračného profilu			Adresát			
<u>a</u> 310	3333111		B2E	andE			testummazov		>	
<u></u> 405500			B2improvedull	24			and a second		>	

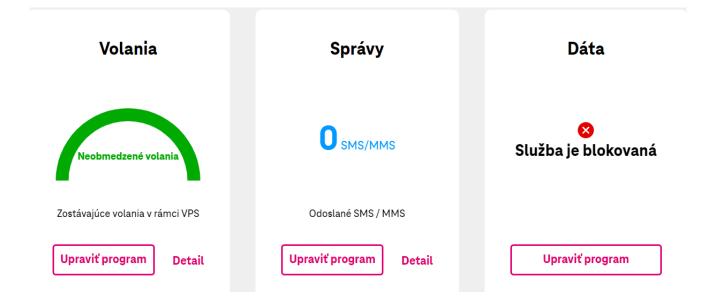
# 12 EShop

After clicking on the link in the menu, the customer is redirected to the old mojafirma.telekom.sk portal. Through the mojafirma portal, it is possible to purchase mobile devices, Microsoft Licenses, TelekomCloud Backup, Moon License, SmartBill Start and Pro.

## 13 MT Professional Plus Classic modification

In the part of the phone number detail, via the **Edit program button**, it is possible to change the number Variants, or change the additional package according to the valid framework contract.

A change in the program can be made individually per number.



After clicking on the **Edit program button**, the available Variants will be displayed, according to the framework contract, which can be changed on the number.

#### Dostupné varianty programu

Variant 1			
Balík volaní	Nonstop SR a do EÚ ( $)$		
Balík SMS/MMS	100 SMS/MMS v SR ( €)	~	
Balík dát	Neobmedzený internet v mobile 2 GB (	~	
Cena za mesiac (bez DPH)	£		
Cena za mesiac (s DPH)	€		
			Zmeniť na Variant 1

Via the **Change to Variant XY button**, we go to the summary of the required change on the phone number, where in the second step it is possible to schedule the change for a certain date.

If the required change is entered correctly, in the order summary, it is necessary to click on the Confirm Order

#### button.

If you do not see the variants or additional packages, you need to contact the business line 0800 123 500.

## 14 Swapping SIM/eSIM

In the detail of mobile services in the most common promotions, there is an option to replace the SIM/eSIM card.

SIM replacement can be carried out on all active mobile postpaid services except the M2M universal program.

# Najčastejšie akcie

×	Dočasne odpojenie	$\otimes$	Blokovanie Strata/Kráde:
$\bowtie$	Napíšte nám	F	Podrobný výpis
⇆	Výmena SIM/eSIM		

## **15 Managing your business**

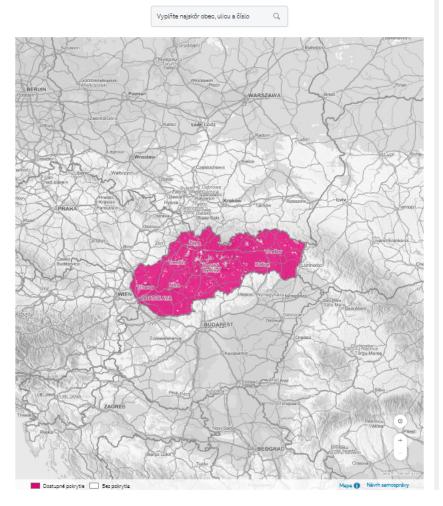
#### 15.1 Wiki

#### i. Map of Pokrytia

The coverage map is located under Business Management. The coverage map indicatively shows the locations that are covered by the radio signal of the mobile network and the locations of the availability of fixed network services of Slovak Telekom. Through the coverage map, it is possible to verify any network outages.

## Mapa pokrytia a dostupnosti

Vyhľadajte svoju adresu a overte si dostupnosť Telekom služieb



#### ii. Your sales representative and specialists

In the wiki section you will find a saved onepager with information about your care contacts.

## **15.2 Contracts**

#### iii. Displaying and downloading drawdowns from the Hardware budget

In the Company Report, under the framework contract, you will find information about the balance of the HWB value. After clicking on the hardware budget, you have the option to download the drawing in XLS, CSV or TSV format.

tatok zo schváleného HW budgetu						
ID objednávky	Vytvorená dňa	Stav	Doplatok za zariade	nie Čerpanie z HW budgetu		
1-2LFPZEGG	05.10.2022	Rezervované		€ 25,00 €		
1-3N6EINME	03.10.2022	Potvrdené	F7F 00	0€ 50,00€		
1-3Y6F4TLS	01.10.2022	Zrušené	·~.	€ 45,00 €		
	ID objednávky 1–2LFPZEGG 1–3N6EINME	ID objednávky Vytvorená dňa 1-2LFPZEGG 05.10.2022 1-3N6EINME 03.10.2022	ID objednávky     Vytvorená dňa     Stav       1-2LFPZEGG     05.10.2022     • Rezervované       1-3N6EINME     03.10.2022     • Potvrdené	ID objednávky       Vytvorená dňa       Stav       Doplatok za zariade         1-2LFPZEGG       05.10.2022       • Rezervované       • • • • • • • • • • • • • • • • • • •		

## **15.3 Setting user rights**

#### iv. Business Manager delegation

In the Company Management/User Rights Settings section, you have the option to create a delegation. As a Superadmin, you create an Admin delegation. You will allow the delegated user to manage the services to the extent available through the customer portal.

Správa firmy				
Wiki	Zmluvy	Nastavenie práv používateľa	Napíšte nám	

+ Pridať používateľa (i) Informácie o používateľských rolách

Through the option to add a user, the logged-in user who carries out the delegation via email or SMS is first verified.

By using the continue button, enter the email or phone number where you will receive the sent code. After successful verification, use the add user option again. Enter the email to which the delegation email will be sent.

Prid	anie používa	teľa	
1	2	3	
Používateľská rola	Prístup k fakturačným profilom	Údaje a zhrnutie	
Používat	eľská rola nového pou	žívateľa	
Správca firmy			
<ul> <li>Prístup ku všetkým faktúrar</li> <li>Práva ku všetkým funkciona</li> <li>Aktivácia, deaktivácia a úpra</li> </ul>		ch vrátane budúcich	
i Momentálne pracuje	eme na pridaní ďalších používateľs	kých rolí.	
			Pol

If the customer is registered on the my-company portal, he clicks on the first link. If the customer is not registered, he will use the second link for registration.

Dobrý deň,

užívateľ <u>ofotor (na čamalitení r com</u> Vám chce delegovať prístup k svojim produktom a službám. Pre prijatie alebo zamietnutie prístupu k daným produktom je nutné sa prihlásiť k Vášmu účtu na portáli <u>https://wwt.telekom.sk/camapp/accept/PdO0-i64cOndM88s31BRcw</u>.

Ak účet ešte nemáte, môžete si ho jednoducho vytvoriť na adrese https://www.telekom.sk/sso-registracia.

Po zaregistrovaní pokračujte kliknutím na túto linku, alebo prekopírujte celý nasledovný text do riadku s adresou vo Vašom internetovom prehliadači:

#### https://wwt.telekom.sk/camapp/accept/PdO0-i64cOndM88s31BRcw

After creating a new registration, it is necessary to log in to the my-company portal and the message will be displayed see screen, through the option to accept rights, the delegation will be confirmed.

# Prijatie delegácie

Vášmu používateľskému účtu boli pridelené práva. Ich prijatie je podmienené Vaším súhlasom. Všetky Vaše pridelené práva môžete nájsť v sekcii Správa firmy / Nastavenie používateľských práv.

Pridelil	
Práva k spoločnosti	s S.R.O.
Pridelené roly	Správca firmy 1
Prístup k fakturačným profilom	Všetky fakturačné profily (vrátane budúcich)
Prijatím súhlasím so zobrazením profilu v uvedenom rozsahu. Údaje sprístu musia byť chránené pred sprístupnením neoprávneným osobám. Prijatím s	

When the delegation is accepted, the specified user is delegated to manage the company.

#### v. Delegation Company Accountant

🗙 Odmietnuť práva

The Superadmin and Admin roles have the option to create the Business Accountant role. You give the delegated user access to all of the company's billing profiles through the customer portal.

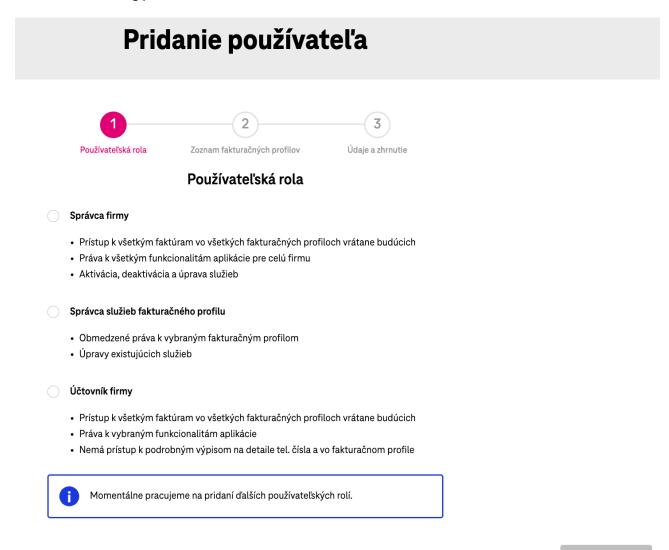
🗸 Prijať práva

Správa firmy > Pridanie používateľa Pridanie používateľa
13
Použivateľská rola Pristup k fakturačným profilom Údaje a zhrnutie
Používateľská rola nového používateľa
<ul> <li>Správca firmy</li> </ul>
<ul> <li>Prístup ku všetkým faktúram vo všetkých fakturačných profiloch vrátane budúcich</li> <li>Práva ku všetkým funkcionalitám aplikácie pre celú firmu</li> </ul>
<ul> <li>Aktivácia, deaktivácia a úprava služieb</li> </ul>
<ul> <li>Účtovník firmy</li> </ul>
<ul> <li>Prístup ku všetkým faktúram vo všetkých fakturačných profiloch vrátane budúcich</li> </ul>
<ul> <li>Práva k vybraným funkcionalitám aplikácie</li> <li>Nemá prístup k podrobným výpisom</li> </ul>
Momentálne pracujeme na pridaní ďalších používateľských rolí.
Pokračovať

After you select the delegation of the Business Accountant role, follow the instructions above. When the delegation is accepted, the customer will be assigned the Business Accountant role.

#### vi. Billing profile service delegation

The Billing Profile Service Administrator role has limited rights to selected billing profiles. The role is limited by the services in the billing profile.



Pokračovať

After you select the Billing Profile Service Administrator role delegation, follow the instructions above

## **15.4 Disorders**

In the Failures section, you can see the reported failures for your company, which are updated online.

		Správa firm	у	
		210,000		
	Wiki Zmluvy N	lastavenie práv používateľa	Poruchy	Napíšte nám
<b>7</b>				

#### Zoznam porúch

Číslo poruchy	Služba	ID služby	Stav poruchy	Posledná zmena	
CIN	TV MAGIO GO	1E	🕔 V riešení	14.03.2024	>
CIN-2 11	M2M	0910: "2505	🕔 V riešení	11.03.2024	>
CIN-2	Mobile Voice Postpaid	0910*24	🕔 V riešení	07.03.2024	>
CIN-207	Mobile Voice Postpaid	0914, 1	🕔 V riešení	07.03.2024	>
CIN-L	Mobile Internet	1EA 🐃 🤉	🕔 V riešení	01.03.2024	>

#### Through the pink arrow, you have the option to view the detail of the reported malfunction

Správa firmy > Detail poruchy			
	Detail	-	chy
	CIN		
Základné údaje		Pri	ebeh riešenia
Číslo poruchy	CIN- 10.475	Ø	Porucha nahlásená
Stav poruchy	🕔 V riešení		14.03.2024 10:21
Služba	TV MAGIO GO	•	Vriešení
ID služby	1E,		14.03.2024 10:21
Dátum vytvorenia	14.03.2024 10:21		V riešení. Vami nahlásená porucha služby je v riešení technickými zložkami. Poruchu je zvyčajne možné vyriešiť na diaľku. V opačnom
Posledná zmena	14.03.2024 10:21		prípade Vás bude kontaktovať technik, aby sa s Vami dohodol na temíne návštevy, ktorý Vám bude vyhovovať.
Dátum ukončenia			navstový, ktorý vali budo výnovovat.
Kontaktná osoba			
Meno a priezvisko	Dominik ' '		
Telefónne číslo	0		
E-mail	ITLUI (m.		

# 16 M2M Universal Card Consumption Detail

On the moja-firma portal, you can also see the detailed status of cards with the M2M Universal program. For the time being, it is possible to download a detailed statement for the number with the specified program in the most common promotions. If you need to change the services on the number, use the "write to us" option.

	<b>M2M Ur</b> 0911	niversal	
Volania	Správy	Dáta	Roaming
O sec	O sms/mms	Zostáva 10 GB z 10 GB	() Nemáte žiadne aktívne roamingové balíky
Prevolané minúty	Odoslané SMS / MMS	Zostávajúce dáta z vášho mesačného programu	
Detail	Detail	Detail	Detail
Nenašli sme žiadne faktúry pre fakturačný profil 41636 77701		Najčastejšie akcie	
		🔀 Napíšte nám	🗐 Podrobný výpis

# **17 T-Business Flex Modification**

In the part of the phone number detail, via the **Edit program button**, it is possible to change the number Variants according to the valid framework contract. A change in the program can be made individually per number.

Služby → Detail služby	<b>T-Bizn</b> 0902	is Flex	
Volania	Správy	Dáta	Roaming
Neobmedzené volania	Neobmedzené správy	Neobmedzené dáta	<b>Zostáva 16B</b> z 1 GB
Zostávajúce volania v rámci VPS	Zostávajúce voľné SMS a MMS v SR a do EÚ	Zostávajúce dáta	Zostávajúce dáta v zóne 2
• • Upraviť program Detail	Upraviť program Detail	Upraviť program Detail	Dokúpiť Detail

After clicking on the Edit Program button, you will be shown the available Variants.

Via the **Change to Variant XY button**, we go to the summary of the required change on the phone number, where in the second step it is possible to schedule the change for a certain date.

	Upraviť <sup>0911</sup>	program	
Variant 6 Aktívny variant	Variant 5	Variant 7	Variant 8
Neobmedzený internet v mobile 500 MB	Bez prístupu na internet 🕕	Neobmedzený internet v mobile 2 GB	Neobmedzený internet v mobile ó GB
Rýchlosť po prečerpaní dát: 128 Kbps	Štandardné minúty	Rýchlosť po prečerpaní dát: 3 Mbps	Rýchlosť po prečerpaní dát: 10 Mbps
Nekonečno SR a EÚ	Štandardné SMS/MMS	Nekonečno SR a EÚ	Nekonečno SR
Nekonečno SMS/MMS v SR a do EÚ	100 minút v zóne 2	Nekonečno SMS/MMS v SR a do EÚ	Nekonečno SMS/MMS v SR
<ul> <li>100 SMS/MMS v zóne 2</li> <li>OnNet Security</li> </ul>		Magio TV Štart	<ul><li>✓ 1 GB v zóne 2</li><li>✓ Magio TV Štart</li></ul>
> bez DPH / mesiac	bez DPH / mesiac	.,- 🔅 bez DPH / mesiac	, .,_ ⇒ bez DPH / mesiac
Detail služby Upraviť variant	Zmeniť na Variant 5	Zmeniť na Variant 7	Zmeniť na Variant 8

If the required change is entered correctly, in the order summary, it is necessary to click on **the Confirm Order button**.

If you need to change additional services, use the Edit variant button.

# **18 Small configuration changes for SDWAN**

If you have an active SD WAN service, you can make small configuration adjustments through the portal on the service.

In the first step "required configuration", you choose what change you require, select the service for which the change of settings is to be processed, enter the contact details and after summarizing, send the order.

Služby > Dátové služby a ICT riešenia > SD - WAN > Konfigurácia služby	Konfigurác	cia služby		
Požadovaná konfigurácia	2 Výber služby Požadovaná k	3 Kontaktné údaje configurácia	4 Zhrnutie	
	Požadovaná zmena Vyberte možnosť Úprava DHCP Presmerovanie portov Nový port do LAN Binding IP voči MAC Nový user Iná požiadavka	~		

After successfully sending the order, you will be sent a notification to the specified contact about the processing of the order.

When administering the SDWAN service, it is possible to configure several services at once, after clicking on the chat box, you select all services at once.

		0	0	(3)		
		Polasteani kerfigatica	Vyterstatts	Kontakind delaja	Thereafter	
			Výber	r služby		
	they port shifty, r	and property, many areas rates	mode strength			HENRY
	nient ports studio, n niekszepticke-www	ene properne, anne anto rato	modio sirectata			Hada
tivery b	n = katsap (= 50 - WAM	ene propierie, anne aren rach dok i Pedat schadaných služiet: O				Hadad
tivery b	n = katsap (= 50 - WAM					Hald
tivery b	n = katsap (= 50 - WAM	cok i Pedat sonadaných aladiet: O		Ales	Makram	PErsonal Accession of Accession
directo la	n stonger (B-WAA	cok i Počer scradených skálet: O Něství		Ales	Nakrat	
direct in	n bolnijdenji tujiti Tvo Čele •	cok i Počer scradených skálet: O Něství		Akes	Nakrad	

# 19 My Coupons tab

In the menu, you have the My Coupons tab, where you will find the displayed associated coupons of your company. You can forward the coupons to your email.



The rules for using coupons can be found in the "i" window