

PRÍRUČKA PRE RÝCHLY ŠTART

DOPLNKOVÁ SLUŽBA MAGENTA CONNECT TEAM, VERZIA WINDOWS + MAC OS X

INŠTALÁCIA APLIKÁCIE

- Aplikácia pre operačný systém Windows je k dispozícii na stiahnutie na stránke www.telekom.sk/mc/win
- Aplikácia pre Mac OS X je k dispozícii na stránke www.telekom.sk/mc/mac
- Nainštalujte si aplikáciu. Na inštaláciu aplikácie sú potrebné administrátorské oprávnenia.



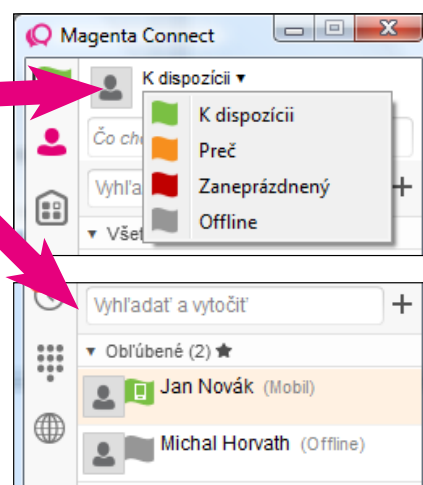
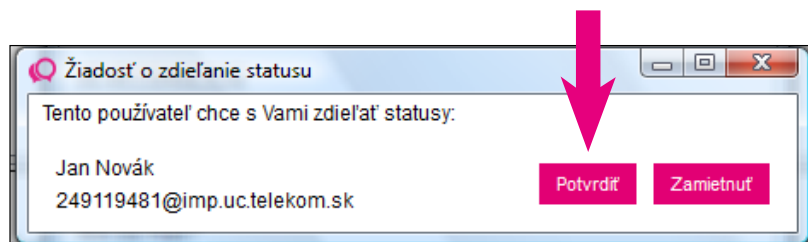
SPUSTENIE APLIKÁCIE A PRVÉ PRIHLÁSENIE

- Na využívanie aplikácie je potrebné internetové pripojenie.
- Pre prihlásenie sa do aplikácie použijete prihlasovacie meno v tvare 11111111@as a heslo.
- Tieto prihlasovacie údaje získate ako súčasť aktivácie aplikácie.
- Môžete si vybrať, či bude vaše heslo uložené v aplikácii (nebude ho nutné zadávať pri každom spustení) a či sa má aplikácia po zapnutí počítača automaticky spustiť.
- Pri prvom prihlásení môžete povoliť prístup k aplikácii MS Outlook. Aplikácia Magenta Connect tak bude vedieť pracovať aj s vašimi kontaktmi z MS Outlook a upravovať vašu dostupnosť podľa kalendára (napr. počas stretnutí v kalendári MS Outlook bude váš status automaticky zmenený na „Stretnutie“).



ÚVODNÁ OBRAZOVKA

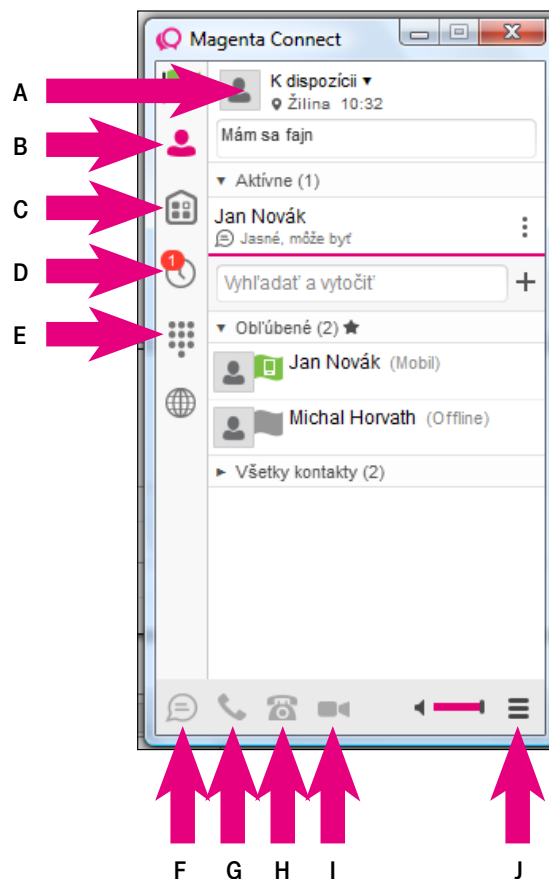
- Na úvodnej obrazovke môžete nastaviť svoj status.
- Pre pridanie kontaktov začnite písať meno kontaktu do poľa „Vyhľadať a vytočiť“.
- Po pridaní kontaktu musí tento kontakt najprv potvrdiť, že s ním môžete zdieľať informácie o svojej dostupnosti.



ZAŽÍME TO SPOLU

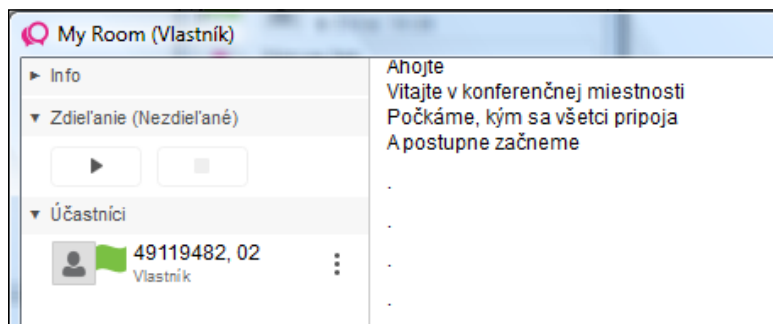
BEŽNÉ POUŽÍVANIE

- A: Môžete si nastaviť svoj status a polohu (mesto a časovú zónu).
- B: Zoznam kontaktov. Môžete vyhľadávať kontakty, označovať si kontakty, s ktorými často komunikujete, ako obľúbené, vidíte, ktoré kontakty sú k dispozícii, po kliknutí na kontakt môžete s týmto kontaktom komunikovať.
- C: Virtuálna konferenčná miestnosť. Každá miestnosť má svoje telefónne číslo, vďaka čomu môžete jednoducho organizovať konferencie.
- D: História komunikácie.
- E: Vytáčanie hovorov. Vytáčanie používajte len v kancelárii, resp. na tom mieste, kde používate aj ten telefón, ku ktorého telefónnemu číslu ste si túto službu zakúpili.
- F: Chat.
- G: Vytáčanie hovorov cez aplikáciu.
- H: Vytáčanie hovorov priamo cez telefónne číslo, ku ktorého telefónnemu číslu ste si túto službu zakúpili. Túto možnosť používajte len v kancelárii, resp. na tom mieste, kde používate aj ten telefón, ku ktorého telefónnemu číslu ste si túto službu zakúpili.
- I: Videohovor.
- J: Nastavenia.



VIRTUÁLNA KONFERENČNÁ MIESTNOSŤ

- Umožňuje chat s viacerými účastníkmi či organizovať konferenčné hovory.
- Jednotliví účastníci sa môžu ľahko pripojiť do vašej konferenčnej miestnosti.
- Prístup do miestnosti je možné zabezpečiť (napr. PIN).



MINIMALIZOVANIE

- Keď aplikáciu minimalizujete, naďalej bude bežať v lište.
- Pre jej opätovné otvorenie kliknite na ikonku aplikácie.
- Pre jej úplné zatvorenie kliknite na ikonku aplikácie pravým tlačidlom a vyberte možnosť Zavrieť/Ukončiť.

